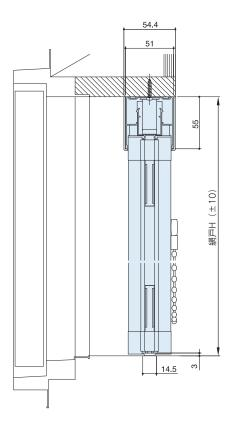
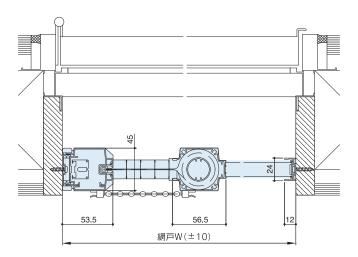
S=1/4

片引き・両引き [縦断面納まり図]



片引き

[横断面納まり図]

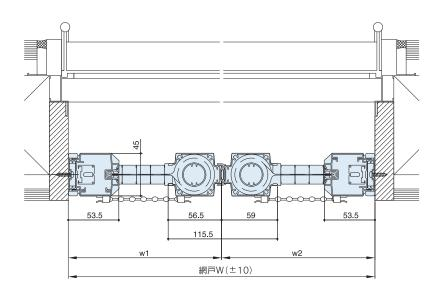


両引き

[横断面納まり図]

(w1=w2)

※中央での召し合わせとなります。



.....

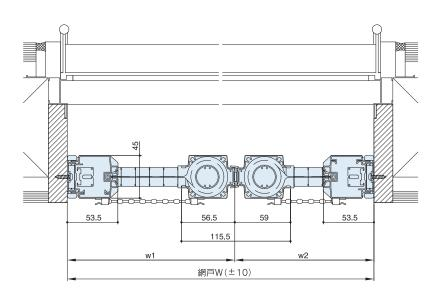
両引き

[横断面納まり図]

 $(w1\neq w2)$

※中央以外の位置での召し合わせもできます。

※ w1≠w2の場合 300≦w2<w1≦900

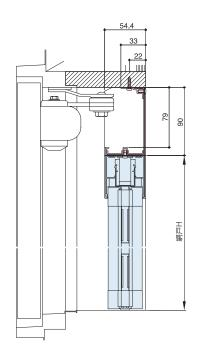


オプション納まり図

S = 1/5

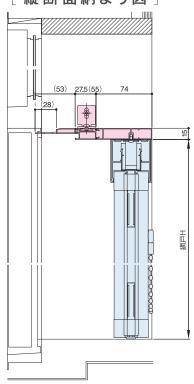
ドアクローザーカバーRF型

[縦断面納まり図]



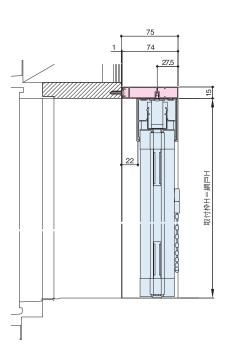
無目用補助枠 RF 型

[縦断面納まり図]

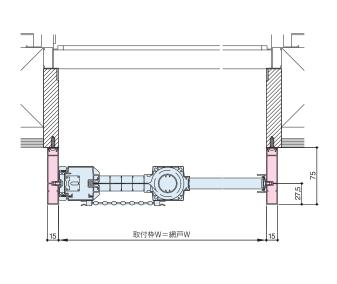


ドア用取付枠 RF 型

「縦断面納まり図

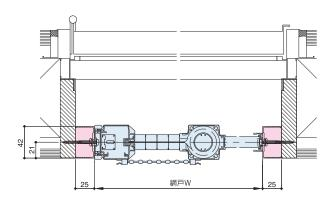


「横断面納まり図〕



段差用部材

[横断面納まり図]



※段差用部材への取り付け用ドリルネジは段差用部材にセットされています。 ※上枠と見込寸法が揃いませんのでご採用時にご注意ください。

方立補助枠

「縦断面納まり図

製品 # 10

「横断面納まり図

